STAUDINGER AKTUELL NR 88 HERBST 2025

Das Grüne Blatt

Tipps und Informationen für unsere Kunden

Willkommens-Wochenende - wir starten neu durch

Hallo liebe Pflanzenfreunde,

es tut sich was bei uns! Wir haben die Baumschule Staudinger übernommen und freuen uns riesig auf alles, was vor uns liegt.
Das möchten wir gerne mit Ihnen feiern - und laden Sie ganz herzlich zu unserem Willkommens-Wochenende ein!
Wann? Am Samstag, den 27. und Sonntag, den 28. Sept.
(Details finden Sie auf Seite 2)

Kommen Sie vorbei, lernen Sie uns kennen und verbringen Sie ein paar schöne Stunden in der Natur.

Wir freuen uns auf Ihren Besuch !

Herzliche Grüße
Elke und Thomas Wimmer

Neuanfang im Grünen

Ein Garten voller stiller Kraft,
aus Liebe, Erde, Hand geschafft.
Was hier gewachsen Jahr um Jahr,
nimmt neue Wege, bleibt doch wahr.

Mit Respekt und offnem Sinn
geh ich nun in die Zukunft hin.
Was blüht, was wurzelt, was besteht,
geht weiter, wenn es weitergeht.

Die Spaten alt, das Ziel doch neu,
die Arbeit hart, das Herz dabei.
Ein Dank dem Weg, der hier begann –
ich führ ihn weiter, wie ich kann.

Wir sehen uns...

...und freuen uns auf Ihren Besuch!

Das Team der
Garten Staudinger GmbH

In dieser Ausgabe:

Willkommens-Wochenende - wir starten durch	1
Gartenlyrik	1
Die glücklichsten Menschen in ihrem Beruf: Gärtner und Floristen!	2
Neue Wurzeln, frisches Grün	2
Der Kürbis ist die größte Beere der Welt	2
Wir stellen uns vor...	2
Damit's blüht, wächst und gedeiht – Was ist jetzt zu tun?	3
Für Garten-Schätze-Sammler	3
75 Jahre Gartenbaumschule Staudinger... ...ein doppelter Grund zum Feiern!	4
Sommerflieder - Ein Paradies für Schmetterlinge	6
Kundenkarten-Angebot	6
Was zum Kuckuck... ist ein Pflanzenpass?	7
Sie wissen Bescheid? – unser Pflanzenquiz	7
Wir sind für Sie da ... ... unsere Öffnungszeiten	7
folgen Sie uns auch auf Instagram	7
Veranstaltungshinweise	8
Nützliches und unnützes Wissen	8

Die glücklichsten Menschen in ihrem Beruf: Gärtner und Floristen!

In einer Langzeitstudie des Harvard-Professors Howard Gardner – **dem Good Work Project** – landeten Gärtner und Floristen auf Platz 1 der glücklichsten Berufe.

Kein Wunder: Wer jeden Tag mit frischen Pflanzen und duftenden Blumen arbeitet, hat automatisch gute Laune. Ganze 87 % der Gärtner bezeichnen ihren Job als mindestens „zufriedenstellend“ – und lassen damit alle anderen Berufsgruppen weit hinter sich. Also, wenn du Lust auf einen Job hast, der dich erfüllt und ein Lächeln ins Gesicht zaubert, dann ist Gärtner genau dein Ding!



Der Kürbis ist die größte Beere der Welt

Laut Botanik ist eine Beere eine Frucht, deren Kerne frei im Fruchtfleisch liegen. Der Kürbis gehört damit - genau wie die Aubergine, Banane oder Tomate - zur Familie der Beeren. Wegen seiner harten, ledrigen Außenschicht spricht man auch von einer Panzerbeere.

Wir stellen uns vor...

Servus, i bin die Verena - seit stolzen 10 Jahren beim Staudinger, und hier hat damals auch meine berufliche Reise begonnen. Vom Lehrling bis zum alten Hasen im Team (aber nur beruflich ;-) hab i so ziemlich alles miterlebt.

Neben meiner Arbeit hab i noch die Ausbildung zur Gartenplanerin gemacht - weil i‘s einfach liebe, aus ein bissl Erde und ein paar Ideen echte Wohlfühlplätze zu zaubern. Und jetzt wag i mi no in die digitale Welt: 3D-Zeichnen von Gärten. Quasi „Hightech trifft Gummistiefel“.

I bin bekannt dafür, dass i immer an frechen Spruch auf den Lippen hab und für jeden Spaß zu haben bin - egal, ob in der Pause oder mitten in der Arbeit. Mein Lebensmotto bringt‘s ganz gut auf den Punkt: „Wer nie fuad kimd, kimd a nie hoam“.

Neue Wurzeln, frisches Grün

Liebe Kunden und Freunde des Grünen Blattes,

mit großer Freude haben wir Anfang Juli den traditionsreichen Baumschulbetrieb von Hans Staudinger übernommen. Nach einer intensiven Einarbeitungsphase fühlen wir uns nun bestens angekommen.

An dieser Stelle ein herzliches Dankeschön an unseren Vorgänger Hans Staudinger für die reibungslose Übergabe – und dafür, dass er uns auch weiterhin mit Rat und Tat zur Seite steht.

Seit Mitte Juli laufen in unserer Baumschule schon einige Aktionen – und jetzt steht unser großes Willkommenswochenende am 27. und 28. September vor der Tür. Dazu laden wir Sie ganz herzlich ein!

Unser Motto: „Kartln mas aus!“

Und so funktioniert’s:

Suchen Sie sich Ihre Lieblingspflanzen aus, und an der Kasse ziehen Sie eine Karte vom Stapel.

- 7 bis 10 → 10 % Rabatt
- Unter bis Sau → 15 % Rabatt
- Eichel 7, Schellen 7 oder Herz König → 20 % Rabatt

Holen Sie sich bis zu 20 % Preisnachlass auf Ihren Pflanzeneinkauf, lassen Sie sich inspirieren und entdecken Sie neue Ideen für Ihren Garten. Oder genießen Sie einfach ein paar schöne Stunden bei uns – für Groß und Klein ist einiges geboten, und für Ihr leibliches Wohl ist natürlich gesorgt.

Ein besonderes Highlight erwartet Sie am Samstagabend: Wir lassen unsere Baumschule wieder im Lichterglanz erstrahlen und feiern gemeinsam das traditionelle Lichterfest – ein stimmungsvoller Abschluss für einen besonderen Tag.

Wir freuen uns auf Ihren Besuch und darauf, Sie mit neuen Ideen zu begeistern.

Mit blumigen Grüßen
Ihre Familie Wimmer

Garten Staudinger GmbH
Ihr Pflanzenmarkt im Grünen

Damit's blüht, wächst und gedeiht …
Was ist jetzt zu tun ?

September:
❀ Im September können Sie noch gut Rasen aussäen. Gleichmäßige Feuchte und milde Witterung sorgen für ein gutes Keimen der Saat.

❀ Madiges Fallobst täglich auflesen und entsorgen. So kann man den Lebenszyklus der Schädlinge unterbrechen und einen Neubefall im Folgejahr reduzieren.

❀ Pflanzen Sie jetzt die frühjahrsblühenden Blumenzwiebeln wie Tulpen, Narzissen, Krokus u.a. für einen „Bunten Start" ins nächste Jahr.

Oktober:
❀ Mitte-Ende Oktober wird der Rasen zum letzten Mal gemäht, damit er gut durch den Winter kommt.

❀ Kübelpflanzen, die etwas empfindlicher sind (z.B. Citruspflanzen), sollten jetzt ins Winterquartier.

❀ Jetzt ist noch Gehölz-Pflanzzeit. Für Laubbäume und Laubhecken sogar die Beste des Jahres.

❀ Entfernen Sie jetzt noch das gröbste Unkraut von Ihren Beeten; umso schöner wird der Start ins Frühjahr.

November:
❀ Laubhaufen im Garten bieten Igeln und anderen Tieren Winterschutz.

❀ Wasserleitungen im Freien müssen vor dem ersten Frost abgestellt und entleert werden.

Dezember:
❀ Brauchen Sie noch ein originelles Weihnachtsgeschenk? Warum schenken Sie nicht mal etwas mit „wachsendem" Wert: einen Pflanzengutschein von uns!

Januar und Februar:
❀ Wenn es nicht friert, sollten Sie ab und an Ihre immergrünen Gartenpflanzen wässern, um Trockenschäden vorzubeugen.

Besuchen Sie uns auch auf facebook

Für Garten-Schätze-Sammler

Parrotia persica
Eisenholzbaum

Die Parrotie ist ein Schmuckstück mit Seltenheitswert. Er erhielt seinen Namen aufgrund seiner Holzhärte. Dieser sommergrüne Großstrauch oder kleine Baum stammt aus dem Iran und Aserbaidschan.

Er wächst 5–8 m hoch, mit breiter, oft mehrstämmiger Krone.

Die Blätter treiben rötlich aus, sind im Sommer grün und färben sich im Herbst spektakulär gelb, orange und rot.

Die glatte Rinde schält sich in bunten Platten ab und sorgt ganzjährig für Zierwert.

Der Eisenholzbaum bevorzugt sonnige bis halbschattige Standorte, nährstoffreiche, durchlässige Böden und gilt als sehr frosthart und robust.

Calamagrostis ‚Karl Foerster'
Garten-Reitgras ‚Karl Foerster'

Straff aufrecht stehen die Halme der Blütenrispen dieses außergewöhnlich dekorativen Ziergrases. Sein früher Austrieb sowie die frühe und sterile Blüte machen das Gras besonders wertvoll. Die kerzengeraden, standfesten Halme mit den weizenfarbenen Rispen bleiben den ganzen Winter hindurch erhalten und haben einen hohen Zierwert. Erst im zeitigen Frühjahr sollten sie rechtzeitig vor dem frühen Austrieb abgeschnitten werden.

Das Gras gedeiht an sonnigen, sowohl trockenen als auch an etwas feuchteren Stellen.

Es eignet sich sowohl zur Einzelstellung als auch für die Gruppenpflanzung oder für Staudenbeete.

75 Jahre GartenBaumschule Staudinger...
...ein doppelter Grund zum Feiern!

In diesem Jahr feiern wir ein ganz besonderes Jubiläum: Seit 75 Jahren ist unsere Baumschule mit Leidenschaft, Fachwissen und einem grünen Daumen für Sie da.

1950
die ersten Obstbäume werden okuliert

Was 1950 mit viel Idealismus und einer kleinen Auswahl an Gehölzen begann, ist heute ein moderner Fachbetrieb mit einem breiten Sortiment an Pflanzen, kompetenter Beratung und einem starken Fokus auf Nachhaltigkeit. Generationen von Gartenfreunden, Hobbygärtnern und Landschaftsprofis begleiten uns seit Jahrzehnten – dafür sagen wir Danke!

50er Jahre
unser erstes Auslieferfahrzeug

Ein weiterer Meilenstein in unserer Geschichte ist die Betriebsübernahme zum 1. Juli: Mit großer Freude übergibt Hans Staudinger die Garten-Baumschule in die Hände von Elke und Thomas Wimmer. Beide sind mit Herzblut und Fachkenntnis dabei und führen den Betrieb im Sinne des bisherigen Inhabers fort – mit frischen Ideen, viel Engagement und dem Blick auf eine grüne Zukunft. Wir sind überzeugt: Die GartenBaumschule bleibt so auch in den kommenden Jahrzehnten ein Ort, an dem Qualität, Beratung und Naturverbundenheit an erster Stelle stehen.


1952
Johann Staudinger sen. beim Obstbaumkopulieren

Ein Blick zurück zeigt, wie eng unsere Geschichte mit der Region und ihren Menschen verbunden ist. Gerne möchten wir die letzten 75 Jahre Revue passieren lassen:


1961
Hans Staudinger jun. testet die moderne Technik

1950 Firmengründung durch Johann Staudinger.
Das Sortiment war die ersten Jahre geprägt von der Nachkriegszeit. Schwerpunkt damals natürlich Obstgehölze.

Ende der 50er Jahre

Allmählicher Wandel der Produktionspalette von den Nutzpflanzen hin zu Ziergehölzen (Wirtschaftswunder).

1962 Anpflanzung und Veredlung erster Rosenwildlinge.

1970 Die ersten Gehölze werden in Plastik-Töpfen (Container) kultiviert.

1977 Hans Staudinger (jun.) tritt nach der Ausbildung in den Betrieb ein.

1978 Bau des ersten Folien-Gewächshauses für die Gehölz-Vermehrung

1984 Nach vier „Wanderjahren" durch etliche Baumschulbetriebe und Gartencenter sowie abgelegter Meisterprüfung (1983) tritt Hans Staudinger wieder in den Betrieb ein.

1984 Neubau einer modernen Containeranlage (Anzucht von Freilandpflanzen in Töpfen).

1985 Neubau von zwei offenen Pflanzenverkaufshallen und eines Kassenraumes. Ausbau der bestehenden Flächen zu einer ersten modern geprägten Verkaufsanlage.

1985 Der erste Auszubildende tritt seine Lehrstelle an (inzwischen haben 25 die Ausbildung erfolgreich abgeschlossen).

1986 Für den Etikettendruck wird der erste Computer angeschafft.

1988 Übernahme der Baumschule durch Hans Staudinger.

1988

1990-1999 Kontinuierlicher Ausbau der Container-Kultur-Flächen. Wassersparende Bewässerungssysteme kommen zum Einsatz. Durch ein komplettes Wasser-Recycling-System wird kein Trinkwasser zum Gießen verwendet.

Garten Staudinger GmbH
Ihr Pflanzenmarkt im Grünen

1991 Installation einer EDV-Anlage zur Optimierung der Betriebsabläufe und Kundenbetreuung.

1996 Unser „Grünes Blatt“ erscheint zum ersten Mal. Inzwischen sind wir bei Ausgabe 88.

1996 Ende April feiern wir zum ersten Mal mit Ihnen unser „Frühlingsfest“ - Der erste Schritt zur „Erlebnis-Baumschule“

1997-2000 Um- und Neubau der Verkaufsanlagen auf ihren heutigen Stand: über 7.000 m² Verkaufsfläche, ca. 1.300 m² Verkaufsfläche unter Dach.

2000 Umfirmierung von Baumschule Staudinger in „Staudinger - Der Pflanzenmarkt im Grünen“

2000 Einführung unserer Kundenkarte.

Wir feiern unser 50-jähriges Betriebsjubiläum.

2001 Im März wird unsere Homepage freigeschaltet und erfreut sich von Anfang an großer Beliebtheit. 2007 wird sie als beste GBV-Homepage ausgezeichnet. Seither wird sie regelmäßig auf den neuesten technischen Stand gebracht und laufend mit neuen Inhalten versorgt.

2006 wird unser erster Newsletter „Staudinger News“ verschickt. Immer mehr Gartenfreunde bekommen das „Grüne Blatt“ und weitere Garten-Infos per E-Mail.

2007-2008 Erweiterung der Verkaufsanlagen um eine Schau- und Verkaufsanlage in Großcontainern

2010 Ein Baum steht Kopf. Wir starten den Versuch, wie sich eine Linde verhält, die falsch rum gepflanzt wird.

2014 Zum Aktionsthema „Vive la France“ bauen wir Mainbachs ersten Eiffelturm.

2020 Corona verhindert unser 70jähriges Betriebs-Jubiläum, sowie zweimal das Frühlingsfest, deshalb haben wir es mit leichter Verspätung bei unserem einzigen Sommerfest im Juni 2021 nachgefeiert!

2025 Elke und Thomas Wimmer übernehmen den Betrieb und sichern damit die Zukunft ab. Sie führen ihn weiter als Garten Staudinger GmbH.

Dieses Jubiläum ist für uns nicht nur ein Rückblick auf erfolgreiche Jahre, sondern vor allem ein Ausblick in die Zukunft. Wir bleiben unserer Philosophie treu: Qualität aus eigener Anzucht, persönliche Beratung und die Liebe zur Natur stehen weiterhin im Mittelpunkt.
Wir freuen uns auf Ihren Besuch – und auf die nächsten 75 Jahre mit Ihnen!

unser Eiffelturm

eine Linde steht Kopf



Sommerflieder - Ein Paradies für Schmetterlinge

Kaum öffnet der Sommerflieder all seine Blüten, kommen auch schon zahlreiche Schmetterlinge angeflogen. Mal vereinzelt, mal in Scharen fliegen sie von Blütenrispe zu Blütenrispe. Wen verwundert es da noch, dass dieser Zierstrauch oftmals besser unter dem Namen Schmetterlingsflieder bekannt ist?

Ob nun Schmetterlings- oder Sommerflieder – Buddleja, so der botanische Name, hat in vielen Gärten einen Platz gefunden. Nicht nur, weil sich die Schmetterlinge magisch von diesem Strauch angezogen fühlen. Sondern auch aus dem Grund, dass Sie Dank des richtigen Schnitts mit einer zuverlässigen Blüte rechnen können. Ein wenig Farbe hat noch keinem Garten geschadet, oder?

Von Juli bis in den Herbst hinein können Sie sich an den zahlreichen Blütenständen erfreuen. Manch Schmetterlingsflieder betört mit dunkelvioletten Blüten, andere mit hellviolette bis rosa Blüten. Auch weiße Blüten können diesen Strauch zieren.

Der Sommerflieder verleiht dem Garten etwas romantisches, und seine charmanten Blüten locken mit ihrem Duft.

Neben den hier vorgestellten Sorten, die zwischen 200 und 300 cm hoch werden gibt es mittlerweile viele kompakte Neuzüchtungen, die kaum höher als 100 cm werden.

Standort und Pflege für den Sommerflieder

Der schnellwüchsige Sommerflieder fühlt sich in der Sonne und im Halbschatten gleichermaßen wohl. Mit der Standortwahl sind Sie in der Hinsicht also recht flexibel.

Der Sommerflieder wünschtsich einen durchlässigen Boden. Ist der Gartenboden zu dicht und lehmig, lohnt sich eine Bodenverbesserung mit Kompost oder einer lockernden Pflanzerde.

Der Sommerflieder stellt keine großen Ansprüche und benötigt kein spezielles Pflegeprogramm. Er ist ein recht robustes Gewächs, das selten krank oder von Schädlingen befallen wird. Im Frühjahr können Sie ein wenig Dünger verabreichen. Das fördert einen kräftigen Durchtrieb und eine üppige Blüte.

Sommerflieder richtig schneiden

Es gibt viele gute Gründe, Sommerflieder regelmäßig zurückzuschneiden. Vor allem verblühte Triebe sollten regelmäßig entfernt werden, um den Strauch kontinuierlich am Blühen zu halten. Steckt er erst einmal seine Energie in die Ausbildung von Samen, ist es mit der üppigen Blütenpracht vorbei.

Der häufig kultivierte Buddleja davidii bildet nur an den diesjährigen Trieben Blüten aus und wird daher im Frühjahr gerne „auf den Stock“ gesetzt, d. h. je nach Sorte bis auf eine Höhe von 30 bis 100 Zentimetern über dem Boden zurückgeschnitten. Diese Maßnahme fördert einen kräftigen Neuaustrieb und viele und kräftige Blütenansätze. Damit der Sommerflieder jedoch nicht zu spät blüht, sollten Sie den Rückschnitt spätestens im April, besser noch während einer milden Periode im März, durchführen.

* das Angebot gilt für folgende Sorten:
‚Royal Red‘ - ‚Pink Delight‘ - ‚Black Knight‘ - ‚Reve de Papillion White‘ - ‚Ellen‘s Blue‘ - ‚Flutterby Pink‘

* gilt nicht in Verbindung mit ausgearbeiteten Angeboten und mit einer Dienstleistung.

Kundenkarte
Staudinger
Der Pflanzenmarkt im Grünen

Angebot für unsere Kunden mit
(und die, die es werden wollen):

Sommerflieder

‚Buddleja davidii‘ in Sorten

kräftige Pflanzen C 5
statt 17,90 €

nur 9,95 € *

Einmal pro Einkauf - so lange der Vorrat reicht

Was zum Kuckuck ...
ist ein Pflanzenpass?

Der Pflanzenpass ist so etwas wie der Reisepass für Pflanzen – aber nicht fürs Urlaubsfoto, sondern fürs Gesundheitszeugnis.

Seit 2019 ist der Pflanzenpass EU-weit Pflicht für alle Pflanzen, die gewerblich verkauft oder weitergegeben werden.

Er stellt sicher, dass die Pflanze gesund ist und keine gefährlichen Schädlinge oder Krankheiten verbreitet.

Auf dem Pass stehen u.a.:

- Herkunftsland
- Botanischer Name
- Betriebsnummer der Baumschule
- Pflanzenpass-Logo (EU-Flagge mit dem Hinweis „Pflanzenpass“)
- ggf. Chargennummer oder Herkunftscode

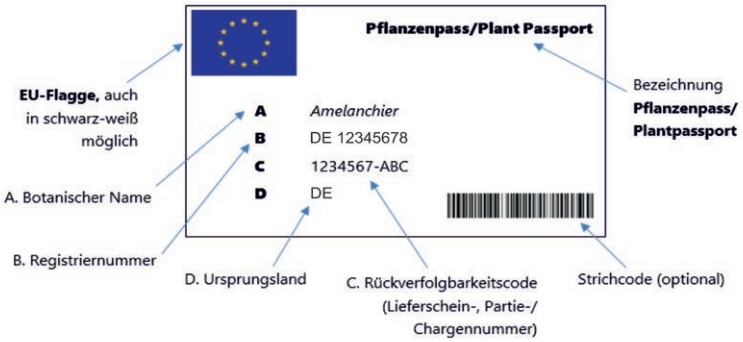

Gut zu wissen:
Privatkunden müssen sich um nichts kümmern – der Pass ist für den Fachhandel, Baumschulen, GaLaBau-Betriebe und Gärtnereien wichtig. Er wird entweder an den Pflanzen direkt, meist aber auf den Lieferpapieren angebracht.

neue Infos über Aktionen und Angebote erhalten Sie am schnellsten über unseren Instagram-Account

Instagram

folgen Sie uns auch auf Instagram

Sie wissen Bescheid?
Unser Pflanzen-Quiz

Heute suchen wir eine Kletterpflanze mit einer tollen Herbstfärbung. Wissen Sie welche ?

a) Efeu (Hedera)

b) Knöterich (Fallopia)

c) Wilder Wein (Parthenocissus)

d) Geißblatt (Lonicera)

Ihre Lösung schicken Sie uns einfach als Karte, Brief, Fax, E-Mail (gerne auch über das Kontakt-Formular auf unserer Homepage) oder bringen sie bei Ihrem nächsten Besuch bei uns mit (bitte nicht telefonisch).

Als Preise warten drei Pflanzen-Gutscheine über je 25,– €
(Verlosung unter den richtigen Einsendungen).
Einsendeschluss ist der 31. Oktober 2025.

Die richtige Lösung aus dem ***Grünen Blatt 87*** war:
d) ***Magnolie***
Sie wirken wie kleine Skulpturen... die Magnolie bildet zapfenartige Sammelbälge, die sich bei Reife öffnen und leuchtend rote Samen freigeben. Diese auffälligen Samen locken Vögel an, die für ihre Verbreitung sorgen.

Aus den richtigen Einsendungen wurden folgende Gewinner gezogen:

- *Erich Niedermaier aus Burgkirchen,*
- *Ramona Reisinger aus Dietersburg*
- *und Regina Zehentmeier aus Reisbach*

Wir gratulieren zum Gewinn je eines Pflanzen-Gutscheines über € 25,–

Ihr direkter Weg zu unserer Homepage:

QR-Code mit Ihrem Smartphone einscannen

Wir sind für Sie da – unsere Öffnungszeiten:

Frühling
(März, April, Mai):

Mo – Fr	8.00 – 18.00
Sa	9.00 – 15.00

Sommer und Herbst
(Juni – Oktober):

Mo – Fr	8.00 – 18.00
Sa	9.00 – 13.00

Winter
(November – Februar):

Mo – Fr	8.00 – 17.00
Sa	9.00 – 13.00

Betriebsurlaub vom 24.12.25 bis 31.01.2026

Im Februar ist Samstags geschlossen.

Veranstaltungshinweise 2025

Schulstarttage beim Staudinger
Di. 16. bis Sa. 20. September

Aktion während der normalen Öffnungszeiten

jedes Schulkind mit Schultüte erhält einen Weinstock im Wert von 29,95 € gratis !!!

Willkommens-Wochenende
Sa. 27. und So. 28. September

Sa. 10:00 bis 21:00 Uhr (Lichterfest)

So. 10:00 bis 17:00 Uhr

Wir haben den Betrieb übernommen und möchten das gerne mit Ihnen feiern. Dazu haben wir einiges vorbereitet. Es gibt Essen und Trinken und jede Menge Pflanzen und Ideen.

Am Sonntag ist verkaufsoffen

Lichterfest
Sa. 27. September **ab 18:00 Uhr**

Genießen Sie einen gemütlichen Spaziergang durch unsere Anlagen bei romantischer Beleuchtung, Musik, leckeren Getränken und einem kleinen Imbiß.

Obst-Aktionswoche
Sa. 04. bis Sa. 11. Oktober

Aktion während der normalen Öffnungszeiten

Große Obst-Ausstellung und viele attraktive Angebote.

Workshop „Obstgehölze“
Sa. 04. Oktober **13:00 Uhr**

Pflanzung und Pflege. Alles was Sie über dieses Thema wissen sollten.

Heckenmonat Oktober
Aktion während der normalen Öffnungszeiten

Im Winter werden wir wieder Pläne schmieden, über das Veranstaltungsprogramm für das Gartenjahr 2026.

Ab etwa Mitte Februar finden Sie die Termine dann auf unserer Homepage.
Bitte informieren Sie sich regelmäßig über den aktuellen Stand.

Nützliches und unnützes Wissen:

Das Grüne Blatt

Tipps und Informationen für unsere Kunden

Garten Staudinger GmbH
Ihr Pflanzenmarkt im Grünen
GartenBaumschule – GartenGestaltung
Mainbach 7 • 84339 Unterdietfurt
Telefon: 0 8724 - 356 • Fax: 0 8724 - 83 91
info@staudinger-pflanzen.de
www.staudinger-pflanzen.de

Das Grüne Blatt
Tipps und Informationen für unsere Kunden